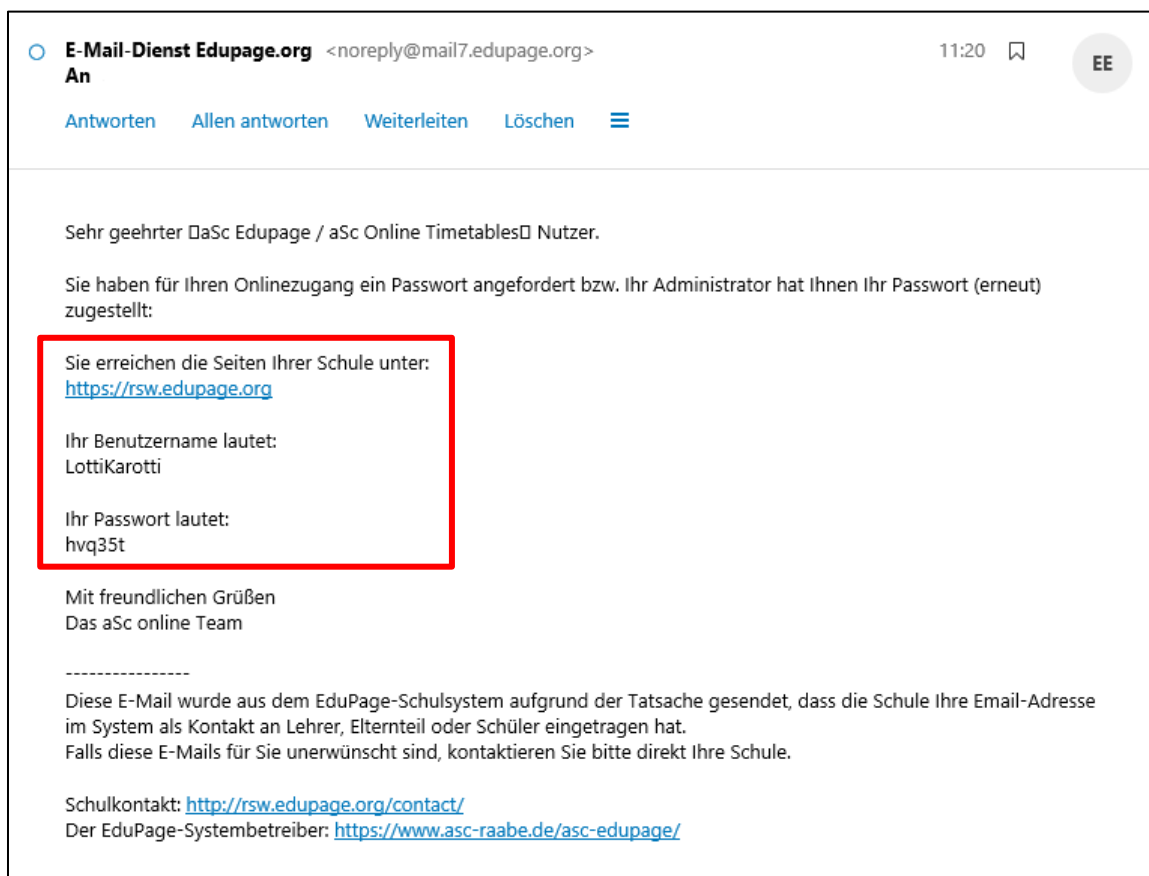


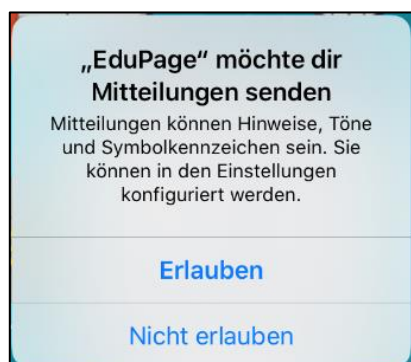
Anleitung zur Registrierung/Benutzung von EduPage (über die EduPage-App)

Registrieren: Sie erhalten von Edupage.org eine E-Mail mit den Zugangsdaten.

Diese Enthält: 1) einen Link, mit dem Sie unsere EduPage-Seite erreichen.
2) den Benutzernamen des Schülers/der Schülerin.
3) ein Passwort. (dieses bitte zeitnah ändern)



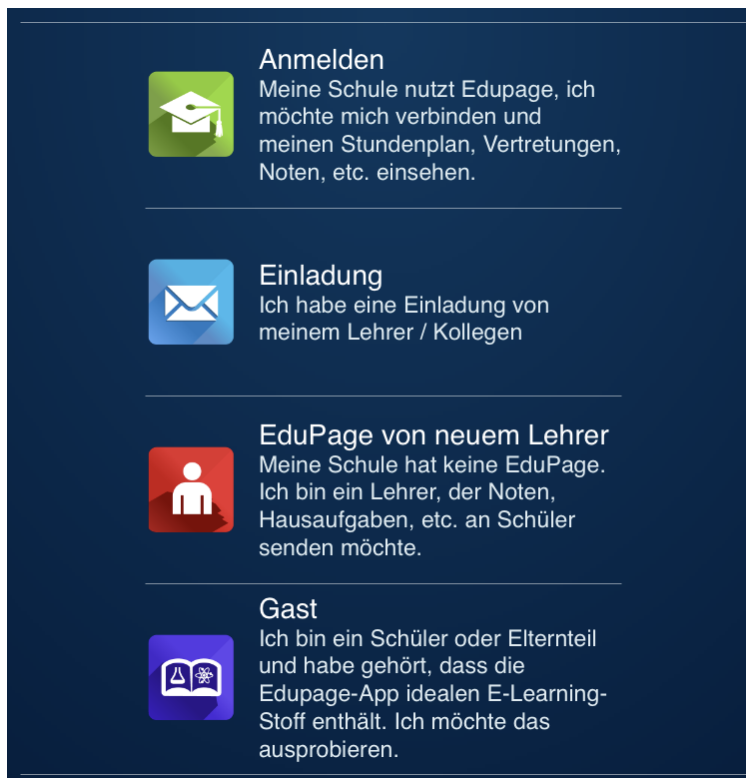
Laden Sie aus dem AppStore/PlayStore die App „EduPage“ herunter.



Ggf. Mitteilungen erlauben.

Beispiel aus iOS

Erster Start der App



Klicken Sie bei einer ersten Anmeldung auf „Anmelden“

Nun öffnet sich das Anmeldefenster.

Dort geben Sie bitte Ihr Passwort und den Benutzernamen ein, den Sie in der E-Mail erhalten haben.



Übersicht: Ansicht der Startseite

Stundenplan des Tages

Menü

12:57 Montag 16. März

E

Lotti Karotti

rsw.edupage.org

📧 4

+

🕒 Pause

27:37

📅

Stundenplan heute 16. Mär

1. E 07:45 08:30	2. Ek 08:35 09:20	3. M 09:35 10:20	4. M 10:25 11:10	5.	6. D 12:10 12:55	7. Sp 13:25 14:10	8. Sp 14:10 14:55
---------------------------	----------------------------	---------------------------	---------------------------	----	---------------------------	----------------------------	----------------------------

📅

Bevorstehend

Mo 16.03.	Di 17.03.	Mi 18.03.	Do 19.03.	Fr 20.03.	Sa 21.03.	So 22.03.
Mo 23.03.	Di 24.03.	Mi 25.03.	Do 26.03.	Fr 27.03.	Sa 28.03.	So 29.03.

📧

Nachrichten

Ann Kathrin Jacobi → Ich: Hallo Lotti Karotti,
du hast deine Aufgaben gut erledigt.
...

📅

Klassenbuch

📊

Bewertung

📄

Absenzen

🕒

Aufgaben / Prüfungen

Geändert: Hausaufgabe Englisch · 8b · (reading,
listening, vocabulary)
a) Mind map zu "Southern lif....

📁

Lehrstoff

💰

Zahlungen

📅

Stundenplan

E, Ek, M, M, D, Sp, Sp

👤

Vertretung

veröffentlicht 13.03.

🍴

Menü

🖼️

Fotos

📋

Anmeldelisten

📊

Umfragen

Sie haben alle Umfragen beantwortet

📈

Teste dich selbst

Nachrichten
mit aktuellen
Meldungen/Aufgaben

Aufgaben

12:59 Montag 16. März

Lotti Karotti

BENUTZER

Lotti Karotti

rsw.edupage.org

+

Weitere hinzufügen oder Ben...

KOMMUNIKATION

Nachrichten

Pinnwand

Fotos

Bewertung

Klassenbuch

Anmeldelisten

Blackboards

SCHULE

Absenzen

Hausaufgaben

Stundenplan

Vertretung

ANDERES

Lehrstoff

Zahlungen

Menü

Umfragen

Galerie

Teste dich selbst

E Lotti Karotti

rsw.edupage.org

Pause

25:07

Stundenplan heute 16. Mär

1	2	3	4	5.	6.
E	Ek	M	M		D
07:45 08:30	08:35 09:20	09:35 10:20	10:25 11:10		12:10 12:55

Bevorstehend

Mo 16.03.	Di 17.03.	Mi 18.03.	Do 19.03.	Fr 20.03.	
Mo 23.03.	Di 24.03.	Mi 25.03.	Do 26.03.	Fr 27.03.	

Nachrichten

Ann Kathrin Jacobi → Ich: Hallo Lotti Karotti,

du hast deine Aufgaben gut erledigt.

...

Bewertung

A+

Aufgaben / Prüfungen

Geändert: Hausaufgabe Englisch · 8b · (reading, listening, vocabulary)

a) Mind map zu "Southern lif....

Zahlungen

Vertretung

veröffentlicht 13.03.

Fotos

Umfragen

Sie haben alle Umfragen beantwortet

Klassenbuch

Absenzen

Lehrstoff

Stundenplan

E, Ek, M, M, D, S

Menü

Anmeldelisten

Teste dich selbst

Pinnwand
mit aktuellen
Nachrichten/Aufgaben
der Klassenleitung

Mitteilungen der Lehrkräfte an die Schülerinnen und Schüler...

... über die Pinnwand (nur Klassenleitung)

Auf der Pinnwand hat die *Klassenleitung* die Möglichkeit Mitteilungen/Aufgaben zu senden.

12:59 Montag 16. März

99 %

  Pinnwand

 **Alle Pinnwände**

März 2020

Montag 16.03.

Lernzeit:
ENGLISCH 18.03.2020
(reading, listening, vocabulary)
a) Mind map zu "Southern life" beginnen.
Diese in das Englischheft legen.
b) Tb p. 96+97 Texte lesen
c) Tb p.210 Vokabeln abschreiben
d) Texte nochmal lesen und Tb p. 96/2 bearbeiten. Hier musst du die Aussage anhand der Inhalte im Text belegen.
Bsp. 1. Because there are many exciting places there.
Das Beispiel bitte mit abschreiben.
DATUM UND ÜBERSCHRIFT wie immer.
e) Anschließend Wb p. 78/1-2

MATHE 18.03.2020
Thema: Berechnen des Kapitals (Buch S. 127)
1. Aufgabe 1 inkl. Lösung lesen und ins Heft übertragen
2. Aufgaben zum Festigen und Weiterarbeiten: S. 127, Nr. 2, 3, 4
3. Arbeitsheft S. 37 (Berechnen des Zinssatzes und des Kapitals)

Deutsch: 18.03.2020
Die Aufgaben für das Fach Deutsch wurden für den gesamten Zeitraum bis zu den Osterferien am Freitag den 13.03.2020 durch Herrn Weber verteilt

8b

Magdalena Winter · 11:32

Angezeigt werden nur Einträge neuer als 12.09.2019

[Ältere laden](#)

... über die Nachrichtenfunktion (alle Lehrkräfte und Mitschüler)

Über die Nachrichten können alle Lehrkräfte Nachrichten versenden. Die Schülerinnen und Schüler können hier ebenfalls Nachrichten an ihre jeweiligen Fach- und Klassenlehrer senden.

12:58 Montag 16. März

99 %

< E

Lotti Karotti

Nachrichten


1 +

+

:


🏠

16. MÄRZ 2020



Ann Kathrin Jacobi → Ich: Hallo Lotti Karotti,
du hast deine Aufgaben gut erledigt.

Viel Spaß weiterhin mit EduPage.
11:59



Magdalena Winter → 8b: Lernzeit:
ENGL ISCH 18.03.2020
(reading, listening, vocabulary)
a) Mind map zu 'Southern life' beginnen.
Diese in das Englischheft legen.
b) Tb p. 96+97 Texte lesen
c) Tb p.210 Vokabeln abschreiben
d) Texte nochmal lesen und Tb p. 96/2 bearbeiten. Hier musst du die Aussage anhand der Inhalte im Text belegen.
Bsp. 1. Because there are many exciting places there.
Das Beispiel bitte mit abschreiben.
DATUM UND ÜBERSCHRIFT wie immer.
e) Anschließend Wb p. 78/1-2

MATHE 18.03.2020
Thema: Berechnen des Kapitals (Buch S. 127)
1. Aufgabe 1 inkl. Lösung lesen und ins Heft übertragen
2. Aufgaben zum Festigen und Weiterarbeiten: S. 127, Nr. 2, 3, 4
3. Arbeitshelf S. 37 (Berechnen des Zinssatzes und des Kapitals)

Deutsch: 18.03.2020
Die Aufgaben für das Fach Deutsch wurden für den gesamten Zeitraum bis zu den Osterferien
am Freitag den 13.03.2020 durch Herrn Weber verteilt
11:52

Nachrichten schreiben:

Zum Schreiben einer neuen Nachricht klicken Sie im Startmenü auf „Nachrichten“ und anschließend auf den großen roten Stift.



Neue Nachricht schreiben

Und anschließend auf...



Nachricht

Nachricht an Lehrer, Schüler oder Elternteile senden

Es kann ausgewählt werden, ob eine Nachricht an die Klassenleitung, einen anderen Lehrer oder an Mitschüler geschrieben wird.

Es öffnet sich ein Fenster, bei dem Sie einen Empfänger auswählen können.

